

PRIMERGY RX600 S3(SASモデル) 梱包物一覧

本サーバをお買い上げいただき、誠にありがとうございます。
本紙を参照して箱の中身を確認してください。万一、欠品などございましたら、
担当営業員に連絡してください。

1 本体の箱で型名(タイプ)を確認してください

本体の外箱に記載されている型名を確認し、ご購入の型名(タイプ)に✓を付けてください。

型名の9文字目によってタイプを判別してください。

<p>型名のここを確認</p> <div>MODEL. PGR603**** SERIAL. ST*** A *****</div>	<table><tr><th>型名の9文字目</th><th>タイプ</th></tr><tr><td><input type="checkbox"/>A</td><td>ディスクレスタイプ</td></tr><tr><td><input type="checkbox"/>S</td><td>Windows Server 2003 R2 インストールタイプ</td></tr></table>	型名の9文字目	タイプ	<input type="checkbox"/> A	ディスクレスタイプ	<input type="checkbox"/> S	Windows Server 2003 R2 インストールタイプ
型名の9文字目	タイプ						
<input type="checkbox"/> A	ディスクレスタイプ						
<input type="checkbox"/> S	Windows Server 2003 R2 インストールタイプ						

2 添付品が揃っていることを確認してください

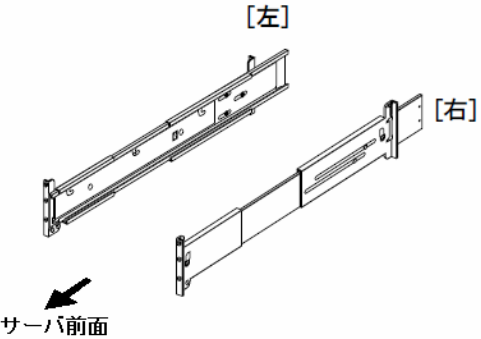
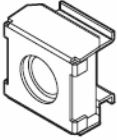

添付品一式の内容をよく確認し、✓を付けてください。

- ・添付品はシステムの変更時や、ソフトウェアの再インストール時に必要となるため、大切に保管してください。
- ・下記の添付品の他に、注意書きの紙が入っている場合があります。
- ・ソフトウェアの提供形態、媒体枚数、バージョン等は、仕様変更のため予告なく変更することがあります。
あらかじめご了承ください。

全タイプ共通添付品

- | | |
|---|---|
| <input type="checkbox"/> 本体 | <input type="checkbox"/> ServerStart (一式) |
| <input type="checkbox"/> 電源ケーブル (サーバ本体用、AC200V x 2) | <input type="checkbox"/> ServerStart V6.606E CD-ROM(2 枚組) |
| <input type="checkbox"/> USB 延長ケーブル (1 本) | <input type="checkbox"/> ServerStart フロッピーディスク |
| <input type="checkbox"/> 保証書 | <input type="checkbox"/> PRIMERGY ドキュメント&ツール CD |
| <input type="checkbox"/> タグラベル | <input type="checkbox"/> Server Management Tools (一式) |
| <input type="checkbox"/> 『梱包物一覧』(本紙) | <input type="checkbox"/> Server Management Tools CD-ROM |
| <input type="checkbox"/> 『安全上のご注意』 | <input type="checkbox"/> Server Management Tools work FD |
| <input type="checkbox"/> 『はじめにお読みください』 | <input type="checkbox"/> アレイコントローラ ドキュメント&ツール CD |
| <input type="checkbox"/> 『環境設定シート』 | |
| <input type="checkbox"/> 『RX600 S3 搭載用テンプレート』 | |

□ ラックマウントキット

<p>□ スライドレール（左右一組）</p> 	<p>□ M5 ラックナット（× 2）</p> 	<p>□ 固定用ネジ（× 4）</p> 
--	---	---

Windows Server 2003 R2 インストールタイプ添付品 *

□ Windows Server2003 R2 Standard Edition インストール CD キット

* OS を再インストールする際は、添付の「インストール CD-ROM」を使用してください。

* OS 変換機構をご購入の場合は、該当する OS の媒体が添付されます。

3 梱包物を確認したら……

●本サーバを安全にお使いいただくために

本サーバをお使いになる前に、添付の『安全上のご注意』をよくお読みになり、理解された上で、本サーバをお使いください。

その他、添付されているドキュメントがある場合には、本サーバを設置する前に、必ずお読みください。

●本サーバの設置

添付の『はじめにお読みください』をご覧ください。

Microsoft、Windows、Windows Server は、米国 Microsoft Corporation の米国およびその他の国における登録商標または商標です。
その他の各製品名は、各社の商標、または登録商標です。
その他の各製品は、各社の著作物です。

All Rights Reserved, Copyright© FUJITSU LIMITED 2007