



PRIMERGY RX300 S3

梱包物一覧

本サーバをお買い上げいただき、誠にありがとうございます。
本紙を参照して箱の中身を確認してください。万一、欠品などございましたら、
担当営業員に連絡してください。

1 本体の箱で型名（タイプ）を確認してください

本体の外箱に記載されている型名を確認し、ご購入の型名（タイプ）に✓を付けてください。

型名の表記は、製品のタイプごとに異なります。下3桁（機種によっては2桁）をご確認ください。

型名のここを確認

MODEL. PGR3031***
SERIAL. ST*** A *****

型名の表記	タイプ
<input type="checkbox"/> 7V2 <input type="checkbox"/> 4V2	Windows Server 2003 R2 x64 アレイタイプ
<input type="checkbox"/> 7S2 <input type="checkbox"/> 7S <input type="checkbox"/> 4S2 <input type="checkbox"/> 4S	Windows Server 2003 R2 アレイタイプ
<input type="checkbox"/> 7L2 <input type="checkbox"/> 7L <input type="checkbox"/> 4L2 <input type="checkbox"/> 4L	Linux サービスバンドルアレイタイプ
<input type="checkbox"/> AA	ディスクレスタイプ

2 添付品が揃っていることを確認してください

添付品一式の内容をよく確認し、✓を付けてください。

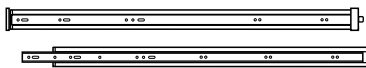

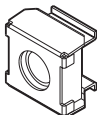

- ・添付品はシステムの変更時や、ソフトウェアの再インストール時に必要となるため、大切に保管してください。
- ・下記の添付品の他に、注意書きの紙が入っている場合があります。

全タイプ共通添付品

- | | |
|--|--|
| <input type="checkbox"/> 本体 | <input type="checkbox"/> ServerStart（一式） |
| <input type="checkbox"/> 電源ケーブル（サーバ本体用 AC100V × 1） | <input type="checkbox"/> ServerStart V5.603 CD-ROM（2 枚組） |
| <input type="checkbox"/> 保証書 | <input type="checkbox"/> ServerStart フロッピーディスク |
| <input type="checkbox"/> 『梱包物一覧』（本紙） | <input type="checkbox"/> PRIMERGY ドキュメント&ツール CD |
| <input type="checkbox"/> 『安全上のご注意』 | <input type="checkbox"/> Server Management Tools フロッピーディスク |
| <input type="checkbox"/> 『はじめにお読みください』 | <input type="checkbox"/> アレイコントローラ ドキュメント&ツール CD |
| <input type="checkbox"/> ラックマウントキット（一式） | <input type="checkbox"/> タグラベル |
| | <input type="checkbox"/> リリースタイ |

ラックマウントキット

ラックマウントキットの梱包物は以下のとおりです。

<input type="checkbox"/> スライドレール（× 2） ※インナーレールを含みます 	<input type="checkbox"/> ワッシャー（× 8） 	<input type="checkbox"/> M5ラックナット（× 2） 	<input type="checkbox"/> M5 プラスネジ（サラネジ）（× 8） 
---	--	---	---

タイプ別添付品

ご購入のタイプにより添付品が異なります。

前項で確認した型名のうち、下3桁（機種によっては2桁）が該当する欄をご確認ください。

●：添付されています -：添付されていません

添付品の名称	7V2/4V2	7S2/7S/4S2/4S	7L2/7L/4L2/4L	AA
<input type="checkbox"/> Windows Server 2003 R2 x64（一式） 注：Windows Server 2003 R2 x64を再インストールする際は、 添付の「インストール CD-ROM」を使用してください。	●	-	-	-
<input type="checkbox"/> Windows Server 2003 R2（一式） 注：Windows Server 2003 R2を再インストールする際は、 添付の「インストール CD-ROM」を使用してください。	-	●	-	-
<input type="checkbox"/> Linux（一式）	-	-	●	-

3 梱包物を確認したら……

●本サーバを安全にお使いいただくために

本サーバをお使いになる前に、添付の『安全上のご注意』をよくお読みになり、理解された上で、本サーバをお使いください。

その他、添付されているドキュメントがある場合には、本サーバを設置する前に、必ずお読みください。

●本サーバの設置

添付の『はじめにお読みください』をご覧ください。

Microsoft、Windows、Windows Server は、米国 Microsoft Corporation の米国およびその他の国における登録商標または商標です。

Linux は、Linus Torvalds 氏の米国およびその他の国における登録商標あるいは商標です。

その他の各製品名は、各社の商標、または登録商標です。

その他の各製品は、各社の著作物です。

All Rights Reserved, Copyright© FUJITSU LIMITED 2006



古紙配合率 100% 再生紙を使用しています。



大豆インキで印刷しています。