



PRIMERGY RX100 S3

梱包物一覧

本サーバをお買い上げいただき、誠にありがとうございます。
本紙を参照して箱の中身を確認してください。万一、欠品などございましたら、
担当営業員に連絡してください。

1 本体の箱で型名（タイプ）を確認してください

本体の外箱に記載されている型名を確認し、ご購入の型名（タイプ）に✓を付けてください。

型名の表記は、製品のタイプごとに下 3桁（下表の太字の部分）が異なります。

型名		型名の表記	タイプ	型名の表記	タイプ
MODEL. PG ***** SERIAL. ST *** A *****	<input type="checkbox"/> PGR1033AA	AA	ディスクレスタイプ	<input type="checkbox"/> PGR10337L	Linux サービスバンドル アレイタイプ (73GB × 2)
	<input type="checkbox"/> PGR1034AA			<input type="checkbox"/> PGR10334L	Linux サービスバンドル アレイタイプ (147GB × 2)
	<input type="checkbox"/> PGR10337S	7S	Windows Server™ 2003 R2 アレイタイプ (73GB × 2)	<input type="checkbox"/> PGR10337L2	Linux サービスバンドル アレイタイプ (73B × 2)
	<input type="checkbox"/> PGR10334S	4S	Windows Server™ 2003 R2 アレイタイプ (147GB × 2)	<input type="checkbox"/> PGR10334L2	Linux サービスバンドル アレイタイプ (147GB × 2)
	<input type="checkbox"/> PGR10347S	47S	Windows Server™ 2003 R2 アレイタイプ (73GB × 2)	<input type="checkbox"/> PGR10347L	Linux サービスバンドル アレイタイプ (73B × 2)
	<input type="checkbox"/> PGR10344S	44S	Windows Server™ 2003 R2 アレイタイプ (147GB × 2)	<input type="checkbox"/> PGR10344L	Linux サービスバンドル アレイタイプ (147GB × 2)
	<input type="checkbox"/> PGR1033GV	3GV	Windows Server™ 2003 R2 x64 インストールタイプ (73GB × 1)		
	<input type="checkbox"/> PGR1034GV	4GV			

2 添付品が揃っていることを確認してください

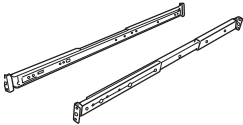

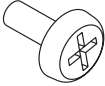

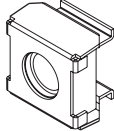
添付品一式の内容をよく確認し、✓を付けてください。

- ・添付品は、システムの変更時やソフトウェアの再インストール時に必要となるため、大切に保管してください。
- ・下記の添付品のほかに、注意書きの紙が入っている場合があります。

共通添付品

- | | |
|--|--|
| <input type="checkbox"/> 本体 | <input type="checkbox"/> 保証書 |
| <input type="checkbox"/> 電源ケーブル（サーバ本体用 AC100V × 1） | <input type="checkbox"/> PRIMERGY ドキュメント&ツール CD |
| <input type="checkbox"/> ラックマウントキット ^(*) | <input type="checkbox"/> ServerStart 一式 |
| <input type="checkbox"/> 『梱包物一覧』（本紙） | <input type="checkbox"/> ServerStart V5.603 CD-ROM（2枚組） |
| <input type="checkbox"/> 『安全上のご注意』 | <input type="checkbox"/> ServerStart フロッピーディスク |
| <input type="checkbox"/> 『はじめにお読みください』 | <input type="checkbox"/> Server Management Tools フロッピーディスク |
| | <input type="checkbox"/> Onboard RAID Utility フロッピーディスク |
| | <input type="checkbox"/> タグラベル |
| | <input type="checkbox"/> SCSI アレイコントローラドキュメント&ツール CD V6.0L10 |

*) ラックマウントキットの梱包物は以下のとおりです。

部品				
<input type="checkbox"/> スライドレール (インナーレールを含む) : 左右各 1 	<input type="checkbox"/> ワッシャー : 8 	<input type="checkbox"/> M4 ネジ : 6 	<input type="checkbox"/> サラネジ (M5) : 8 	<input type="checkbox"/> M5 ラックナット : 2 

タイプ別添付品

ご購入のタイプにより、添付品が異なります。前項で確認した型名の下 3 桁が該当する欄をご確認ください。

● : 添付されています - : 添付されていません

添付品の名称	3AA / 4AA	37S / 34S / 47S / 44S	3GV / 4GV	37L / 34L / 7L2 / 4L2 / 47L / 44L
<input type="checkbox"/> Windows Server 2003 R2 (一式) (*) 注 : Windows Server 2003 R2 をインストールする際は、 「インストール CD-ROM」をご使用ください。	-	●	-	-
<input type="checkbox"/> Windows Server 2003 R2 x64 (一式) (*) 注 : Windows Server 2003 R2 x64 をインストールする 際は、「インストール CD-ROM」をご使用ください。	-	-	●	-
<input type="checkbox"/> Linux (一式) (*)	-	-	-	●

*) ご購入時に選択された OS が添付されています。

3 梱包物を確認したら……

●本サーバを安全にお使いいただくために

本サーバをお使いになる前に、添付の『安全上のご注意』をよくお読みになり、理解された上で、本サーバをお使いください。
その他、添付されているドキュメントがある場合には、本サーバを設置する前に、必ずお読みください。

●本サーバの設置

添付の『はじめにお読みください』をご覧ください。

Microsoft、Windows、Windows Server は、米国 Microsoft Corporation の米国およびその他の国における登録商標または商標です。
Linux は、Linus Torvalds 氏の米国およびその他の国における登録商標あるいは商標です。
その他の各製品名は、各社の商標、または登録商標です。
その他の各製品は、各社の著作物です。

All Rights Reserved, Copyright© FUJITSU LIMITED 2006